Жұмыспен қамту орталықтарының

РЕЙТИНГІ 2018

Жылыой ауданының жұмыспен қамту орталығы

РЕЙТИНГТІ ҚАЛЫПТАСТЫРУ ӘДІСНАМАСЫ

Жұмыспен қамту орталықтары қызметінің нәтижелері үш бағыт және он бес көрсеткіш бойынша бағаланды, олардың маңыздылығы бір-бірінен ерекшеленеді. Әрбір көрсеткішке оның маңыздылығына байланысты салмақ берілді. Жұмыспен қамту орталықтарының қорытынды рейтингтегі орындары жиынтық индекс негізінде анықталды.

ЖҰМЫС БЕРУШІЛЕРМЕН ӨЗАРА ӘРЕКЕТТЕСТІК

жиынтық индексіндегі салмағы - 22,5%

2017 жылмен салыстырғанда 2018 жылы тіркелген бос жұмыс орындарының өсу қарқыны; 3 айдан астам тұрақты жұмыс орындарында азаматтарды жұмыспен қамту; тұрақты жұмыс орындарына орналастырылған азаматтардың зейнетақы аударымдарының болуы; бос жұмыс орындарының толтырылуы

АЗАМАТТАРМЕН ӨЗАРА ӘРЕКЕТТЕСТІК

жиынтық индексіндегі салмағы - 23,3%

2017 жылмен салыстырғанда 2018 жылы жұмыспен қамту орталықтарына азаматтардың өтініштерінің өсу қарқыны; жұмыспен қамту орталығында тіркелген жұмыссыздар үлесі; бір жылдан астам есепте тұрған жұмыссыздардың үлесі

АЗАМАТТАРДЫ ЖҰМЫСҚА ОРНАЛАСТЫРУ

жиынтық индексіндегі салмағы - 54,2%

Азаматтарды тұрақты жұмыс орындарына орналастыру; жұмыс іздеп жүрген адамдарды жұмыспен қамту орталығына жүгінгеннен кейін 10 жұмыс күні ішінде жұмысқа орналастыру; жұмыспен қамту орталығымен жұмысқа орналастырылмаған азаматтардың үлесі; жастарды, мүгедектерді, жастар тәжірибесін, әлеуметтік жұмыс орындарында жұмыс істеуді, қысқа мерзімді оқуды аяқтағаннан кейін азаматтарды жұмыспен қамту орталығының тұрақты жұмыс орындарына жұмысқа орналастыруы

РЕЙТИНГ НӘТИЖЕЛЕРІ

Жұмыспен қамту орталықтарының қызметін бағалау және рейтингін қалыптастыру 2018 жылы басталған жұмыспен қамту орталықтарын трансформациялау мақсаттары мен міндеттеріне негізделген.

Трансформацияның негізгі бағыттары:

- халық үшін жұмыспен қамту орталықтарының қолжетімділігін арттыру,
- жұмыс берушілер қоғамдастығымен жұмыс істеу тәсілдерін өзгерту, жұмыс берушілерге олар белгілеген талаптарды ескере отырып, кадрларды іріктеу жөнінде қызмет көрсету;
- жұмыс іздеп жүрген адамдарды тұрақты жұмыспен қамтамасыз ету, оларға тұрақты жұмыс орындарына жұмысқа орналасуға жәрдемдесу.

Жұмыспен қамту орталықтары аумақтардың әкімшілік бөлінісі және өткізілетін жұмыстар көлемдері бойынша біріктірілді.

Осылайша, 2018 жылы жұмыспен қамту орталықтарының екі рейтингі жасалды:

- облыстық және республикалық маңызы бар қалаларда, астанада орналасқан. Бұл рейтингке 40 жұмыспен қамту орталығы кірді;
- аудан орталықтарында орналасқан. Бұл рейтингке 160 жұмыспен қамту орталығы кірді.

ҚАЛАЛАРДЫҢ ЖҰМЫСПЕН ҚАМТУ ОРТАЛЫҚТАРЫНЫҢ РЕЙТИНГІ

Үздік ТОП-10 жұмыспен қамту орталығы

Позициясы	Қала/облыс	2017-2018 жж. позицияның өзгеруі
1	Текелі қ., Алматы обл.	▲ 25
2	Теміртау қ., Қарағанды обл.	▲ 13
3	Балхаш қ., Қарағанды обл.	▲ 13
4	Шахтинск қ., Қарағанды обл.	▲ 21
5	Көкшетау қ., Ақмола обл.	▲ 28
6	Саран қ., Қарағанды обл.	▼ 1
7	Қапшағай қ., Алматы обл.	▼ 6
8	Қарағанды қ., Қарағанды обл.	▼ 6
9	Ақтөбе қ., Ақтөбе обл.	▲ 8
10	Талдықорған қ., Алматы обл.	▼ 3

АУДАНДАРДЫҢ ЖҰМЫСПЕН ҚАМТУ ОРТАЛЫҚТАРЫНЫҢ РЕЙТИНГІ

Үздік ТОП-10 жұмыспен қамту орталығы

Позициясы	Аудан/облыс	2017-2018 жж. позицияның өзгеруі
1	Бурабай, Ақмола обл.	▲ 1
2	Нұра, Қарағанды обл.	▲ 17
3	Атбасар, Ақмола обл.	▲ 30
4	Бұланды, Ақмола обл.	▲ 52
5	Бұқар жырау, Қарағанды обл.	0
6	Қарқаралы, Қарағанды обл.	▲ 64
7	Жылыой, Атырау обл.	▲ 92
8	Үржар, Шығыс Қазақстан обл.	▲ 134
9	Алтынсарин, Қостанай обл.	▲ 45
10	Абай, Қарағанды обл.	▲ 30

Нұр-Сұлтан қ., 2019 ж. шілде

Қазақстан Республикасының Еңбек және халықты әлеуметтік қорғау министрлігі

"Еңбек ресурстарын дамыту орталығы" АҚ

2018

Облыстық және республикалық маңызы бар қалалардың, астананың халықты жұмыспен қамту орталықтарының РЕЙТИНГІ

Азаматтармен өзара әрекеттестік | Жұмыс берушілермен өзара әрекеттестік | Азаматтарды жұмысқа орналастыру

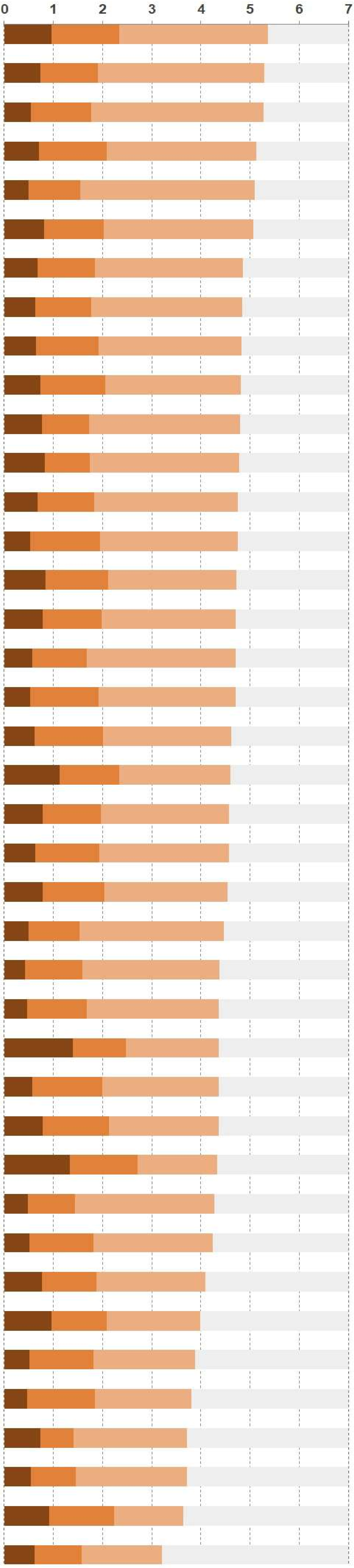

Позициясы	Қала, облыс	Жиынтық индексі
1	г. Текели Алматинская	5,37
2	г. Темиртау Карагандинская	5,29
3	г. Балхаш Карагандинская	5,13
4	г. Шахтинск Карагандинская	5,10
5	г. Кокшетау Акмолинская	5,07
6	г. Сарань Карагандинская	4,85
7	г. Капчагай Алматинская	4,84
8	г. Караганда Карагандинская	4,83
9	г. Актобе Актюбинская	4,82
10	г. Талдыкорган Алматинская	4,80
11	г. Приозерск Карагандинская	4,78
12	г. Лисаковск Костанайская	4,75
13	г. Каражал Карагандинская	4,72
14	г. Аксу Павлодарская	4,71
15	г. Жезказган Карагандинская	4,71
16	г. Рудный Костанайская	4,70
17	г. Арысь Туркестанская	4,64
18	г. Усть-Каменогорск Восточно-Казахстанская	4,62
19	г. Аркалык Костанайская	4,62
20	г. Сатпаев Карагандинская	4,62
21	г. Кызылорда Кызылординская	4,61
22	г. Экибастуз Павлодарская	4,56
23	г. Курчатов Восточно-Казахстанская	4,54
24	г. Атырау Атырауская	4,47
25	г. Степногорск Акмолинская	4,38
26	г. Шымкент	4,37
27	г. Костанай Костанайская	4,37
28	г. Риддер Восточно-Казахстанская	4,36
29	г. Жанаозен Мангистауская	4,36
30	г. Актау Мангистауская	4,33
31	г. Нур-Султан	4,33
32	г. Туркестан Туркестанская	4,28
33	г. Павлодар Павлодарская	4,28
34	г. Уральск Западно-Казахстанская	4,22
35	г. Кентау Туркестанская	4,13
36	г. Петропавловск Северо-Казахстанская	3,88
37	г. Семей Восточно-Казахстанская	3,81
38	г. Алматы	3,63
39	г. Байконыр Кызылординская	3,59
40	г. Тараз Жамбылская	3,59

2018

Аудандардың жұмыспен қамту орталықтарының

РЕЙТИНГІ

Азаматтармен өзара әрекеттестік — Жұмыс берушілермен өзара әрекеттестік — Азаматтарды жұмысқа орналастыру

Позициясы	Аудан, облыс	Жиынтық индексі
1	**Бурабайский** Акмолинская	5,44
2	**Нуринский** Карагандинская	5,22
3	**Атбасарский** Акмолинская	5,18
4	**Буландынский** Акмолинская	5,13
5	**Бухар-Жырауский** Карагандинская	5,12
6	**Каркаралинский** Карагандинская	5,08
7	**Жылыойский** Атырауская	5,08
8	**Урджарский** Восточно-Казахстанская	5,07
9	**Алтынсаринский** Костанайская	5,06
10	**Абайский** Карагандинская	5,05
11	**Аккайынский** Северо-Казахстанская	5,05
12	**Уалихановский** Северо-Казахстанская	5,05
13	**Катон-Карагайский** Восточно-Казахстанская	5,04
14	**Уланский** В-Казахстанская	5,03
15	**Каратальский** Алматинская	5,01
16	**Целиноградский** Акмолинская	5,01
17	**Таскалинский** Западно-Казахстанская	5,00
18	**Илийский** Алматинская	5,00
19	**Сарысуский** Жамбылская	4,98
20	**Балхашский** Алматинская	4,98
21	**Аккольский** Акмолинская	4,97
22	**Алакольский** Алматинская	4,96
23	**Теренкольский** Павлодарская	4,95
24	**Есильский** Северо-Казахстанская	4,94
25	**Коксуский** Алматинская	4,94
26	**Мамлютский** Северо-Казахстанская	4,93
27	**Мендыкаринский** Костанайская	4,86
28	**Жуалынский** Жамбылская	4,83
29	**Тарбагатайский** Восточно-Казахстанская	4,82
30	**Т. Рыскулова** Жамбылская	4,81
31	**Ерементауский** Акмолинская	4,80
32	**Тюлькубасский** Туркестанская	4,80
33	**Бородулихинский** Восточно-Казахстанская	4,76
34	**Хромтауский** Актюбинская	4,76
35	**Костанайский** Костанайская	4,74
36	**Жарминский** Восточно-Казахстанская	4,74
37	**Аршалынский** Акмолинская	4,73
38	**Зайсанский** Восточно-Казахстанская	4,72
39	**Карабалыкский** Костанайская	4,71
40	**Шуский** Жамбылская	4,70

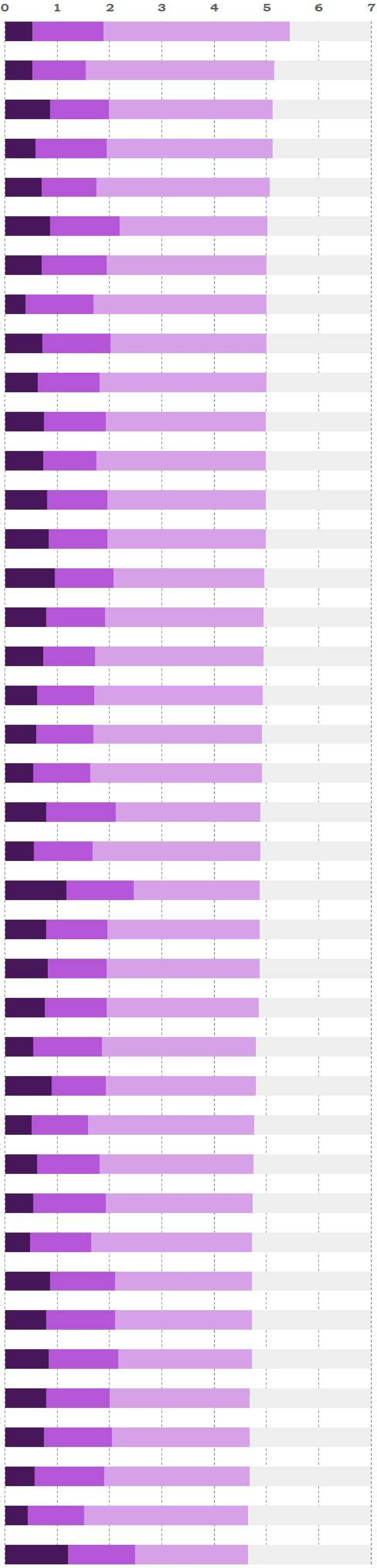

Аудандардың жұмыспен қамту орталықтарының

2018

РЕЙТИНГІ (жалғасы)

Позициясы	Аудан, облыс		Жиынтық индексі
41	**Улытауский**	Карагандинская	4,70
42	**Кокпектинский**	Восточно-Казахстанская	4,69
43	**Меркенский**	Жамбылская	4,68
44	**Кордайский**	Жамбылская	4,68
45	**Г. Мусрепова**	Северо-Казахстанская	4,67
46	**Камыстинский**	Костанайская	4,67
47	**Сандыктауский**	Акмолинская	4,67
48	**Мойынкумский**	Жамбылская	4,65
49	**Тупкараганский**	Мангистауская	4,65
50	**Астраханский**	Акмолинская	4,65
51	**Шардаринский**	Туркестанская	4,65
52	**Курчумский**	Восточно-Казахстанская	4,64
53	**Жанааркинский**	Карагандинская	4,64
54	**Райымбекский**	Алматинская	4,63
55	**М. Жумабаева**	Северо-Казахстанская	4,63
56	**Зерендинский**	Акмолинская	4,61
57	**Федоровский**	Костанайская	4,61
58	**Таласский**	Жамбылская	4,61
59	**Карасайский**	Алматинская	4,59
60	**Тайыншинский**	Северо-Казахстанская	4,59
61	**Щербактинский**	Павлодарская	4,58
62	**Житикаринский**	Костанайская	4,57
63	**Железинский**	Павлодарская	4,57
64	**Абайский**	Восточно-Казахстанская	4,56
65	**Наурзымский**	Костанайская	4,56
66	**Аксуский**	Алматинская	4,56
67	**Шемонаихинский**	Восточно-Казахстанская	4,55
68	**Павлодарский**	Павлодарская	4,54
69	**Осакаровский**	Карагандинская	4,54
70	**Байзакский**	Жамбылская	4,53
71	**Бурлинский**	Западно-Казахстанская	4,53
72	**Денисовский**	Костанайская	4,53
73	**Амангельдинский**	Костанайская	4,53
74	**Егиндыкольский**	Акмолинская	4,51
75	**Аягозский**	Восточно-Казахстанская	4,50
76	**Ордабасынский**	Туркестанская	4,49
77	**Каратобинский**	Западно-Казахстанская	4,49
78	**Алгинский**	Актюбинская	4,47
79	**Успенский**	Павлодарская	4,47
80	**Исатайский**	Атырауская	4,45

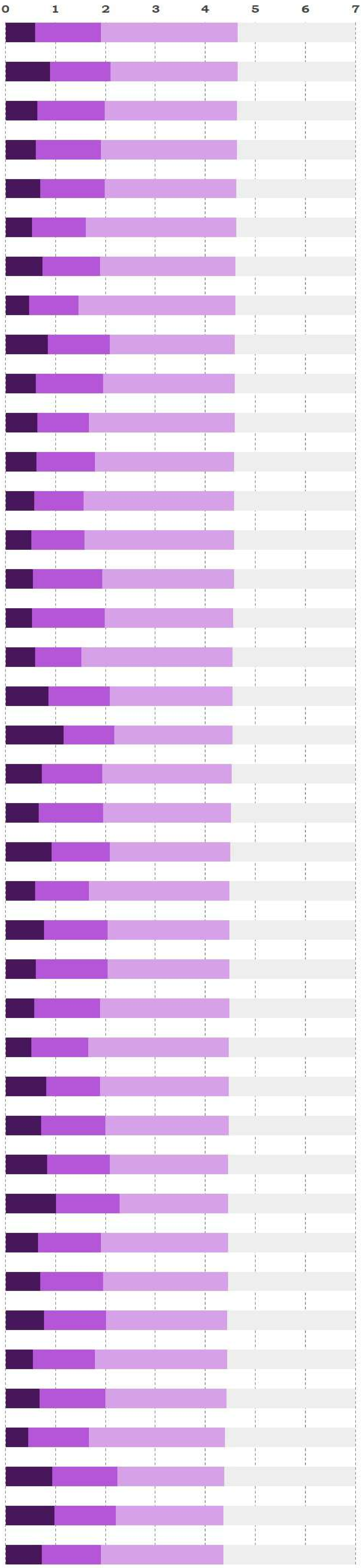

Аудандардың жұмыспен қамту орталықтарының

РЕЙТИНГІ (жалғасы)

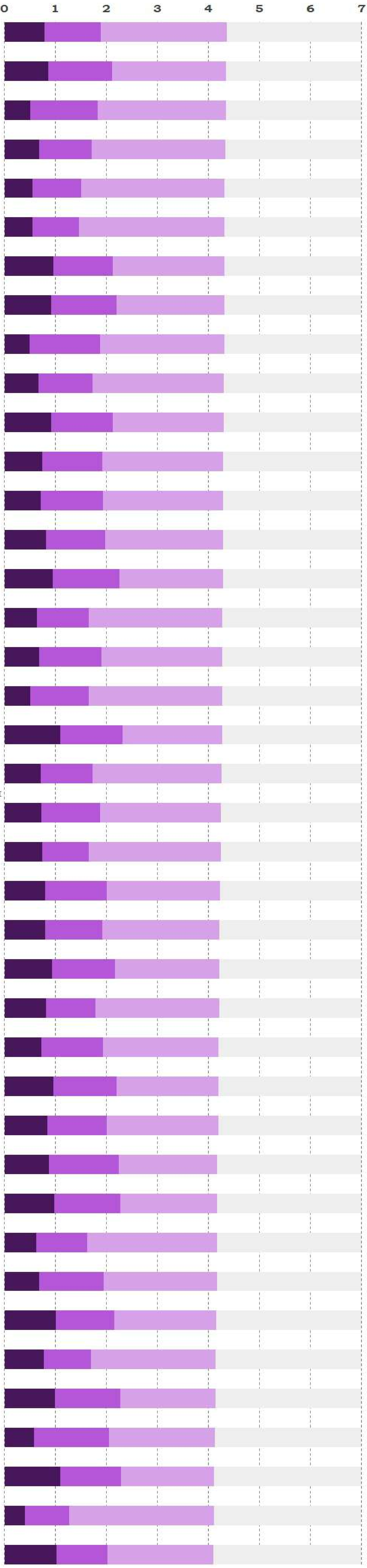

Позициясы	Аудан, облыс	Жиынтық индексі
81	**Махамбетский** Атырауская	4,45
82	**Жаксынский** Акмолинская	4,43
83	**Кобдинский** Актюбинская	4,42
84	**Темирский** Актюбинская	4,41
85	**Каргалинский** Актюбинская	4,40
86	**Отрарский** Туркестанская	4,40
87	**Иртышский** Павлодарская	4,39
88	**Мунайлинский** Мангистауская	4,39
89	**Айтекебийский** Актюбинская	4,38
90	**Жаркаинский** Акмолинская	4,38
91	**Чиилийский** Кызылординская	4,38
92	**Макатский** Атырауская	4,37
93	**Уйгурский** Алматинская	4,36
94	**Есильский** Акмолинская	4,36
95	**Казыгуртский** Туркестанская	4,35
96	**Аулиекольский** Костанайская	4,35
97	**Жамбылский** Северо-Казахстанская	4,35
98	**Кызылкогинский** Атырауская	4,35
99	**Биржан сал** Акмолинская	4,34
100	**Бескарагайский** Восточно-Казахстанская	4,34
101	**Чингирлауский** Западно-Казахстанская	4,33
102	**Индерский** Атырауская	4,33
103	**Казталовский** Западно-Казахстанская	4,33
104	**Майский** Павлодарская	4,31
105	**Ескельдинский** Алматинская	4,31
106	**Жанибекский** Западно-Казахстанская	4,31
107	**Енбекшиказахский** Алматинская	4,29
108	**Аккулинский** Павлодарская	4,28
109	**Бокейординский** Западно-Казахстанская	4,27
110	**Жанакорганский** Кызылординская	4,27
111	**Бейнеуский** Мангистауская	4,26
112	**Жамбылский** Жамбылская	4,25
113	**Толебийский** Туркестанская	4,23
114	**Байганинский** Актюбинская	4,22
115	**Жалагашский** Кызылординская	4,22
116	**Уилский** Актюбинская	4,22
117	**Иргизский** Актюбинская	4,19
118	**Сарыагашский** Туркестанская	4,18
119	**Жангельдинский** Костанайская	4,18
120	**Алтайский** Восточно-Казахстанская	4,17

2018

Аудандардың жұмыспен қамту орталықтарының

РЕЙТИНГІ (жалғасы)

Позициясы	Аудан, облыс	Жиынтық индексі
121	**Жангалинский** Западно-Казахстанская	4,16
122	**Саркандский** Алматинская	4,15
123	**Аральский** Кызылординская	4,14
124	**Актогайский** Карагандинская	4,14
125	**Шортандинский** Акмолинская	4,14
126	**Каракиянский** Мангистауская	4,12
127	**Кербулакский** Алматинская	4,12
128	**Карасуский** Костанайская	4,12
129	**Сузакский** Туркестанская	4,10
130	**Сырымский** Западно-Казахстанская	4,09
131	**Узункольский** Костанайская	4,09
132	**Тимирязевский** Северо-Казахстанская	4,06
133	**Мугалжарский** Актюбинская	4,05
134	**Акжарский** Северо-Казахстанская	4,04
135	**Актогайский** Павлодарская	3,99
136	**Шал акына** Северо-Казахстанская	3,99
137	**Теректинский** Западно-Казахстанская	3,98
138	**Мангистауский** Мангистауская	3,98
139	**Байдибекский** Туркестанская	3,97
140	**Коргалжынский** Акмолинская	3,94
141	**Айыртауский** Северо-Казахстанская	3,94
142	**Шалкарский** Актюбинская	3,93
143	**Акжаикский** Западно-Казахстанская	3,92
144	**Мартукский** Актюбинская	3,92
145	**Сырдарьинский** Кызылординская	3,90
146	**Байтерекский** Западно-Казахстанская	3,89
147	**Жамбылский** Алматинская	3,88
148	**Казалинский** Кызылординская	3,87
149	**Талгарский** Алматинская	3,83
150	**Сайрамский** Туркестанская	3,81
151	**Сарыкольский** Костанайская	3,81
152	**Кызылжарский** Северо-Казахстанская	3,72
153	**Мактааральский** Туркестанская	3,71
154	**Глубоковский** Восточно-Казахстанская	3,70
155	**Курмангазинский** Атырауская	3,69
156	**Кармакшинский** Кызылординская	3,65
157	**Шетский** Карагандинская	3,62
158	**Панфиловский** Алматинская	3,60
159	**Тарановский** Костанайская	3,52
160	**Баянаульский** Павлодарская	3,03